

Yealink MeetingBar A30 Teams&Zoom Kit

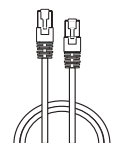


パッケージ内容:

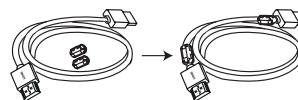
• 標準アクセサリ



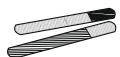
MeetingBar A30



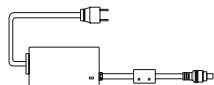
3m Ethernet ケーブル



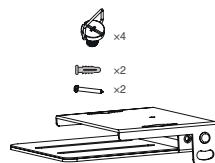
1.8m HDMI ケーブル ×2
(ディスプレイデバイス用)




ケーブルタイ
×5




電源アダプター



取付ブラケットおよび
アクセサリ



シリコンパッド ×2



クイックスタートガイド

• オプションのアクセサリ

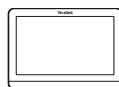


VCR20 - Teams

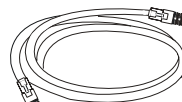


単 4 電池 ×2

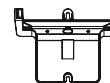
リモート制御パッケージ (Teams エディション専用)



CTP18



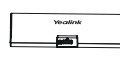
7.5m Ethernet ケーブル



取付ブラケットおよびアクセサリ

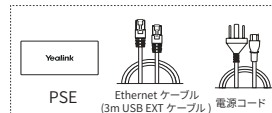


ドライバー



ケーブルロックボックス

3M ベルクロ



PSE

Ethernet ケーブル
(3m USB EXT ケーブル) 電源コード

ケーブルロックボックス

タッチパネルパッケージ



VCH51



インターフェース保護カバー



7.5m Ethernet ケーブル



0.6m HDMI ケーブル

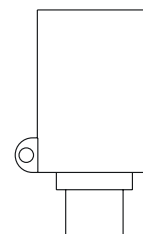


0.6m USB Type-C ケーブル

VCH51 共有キット



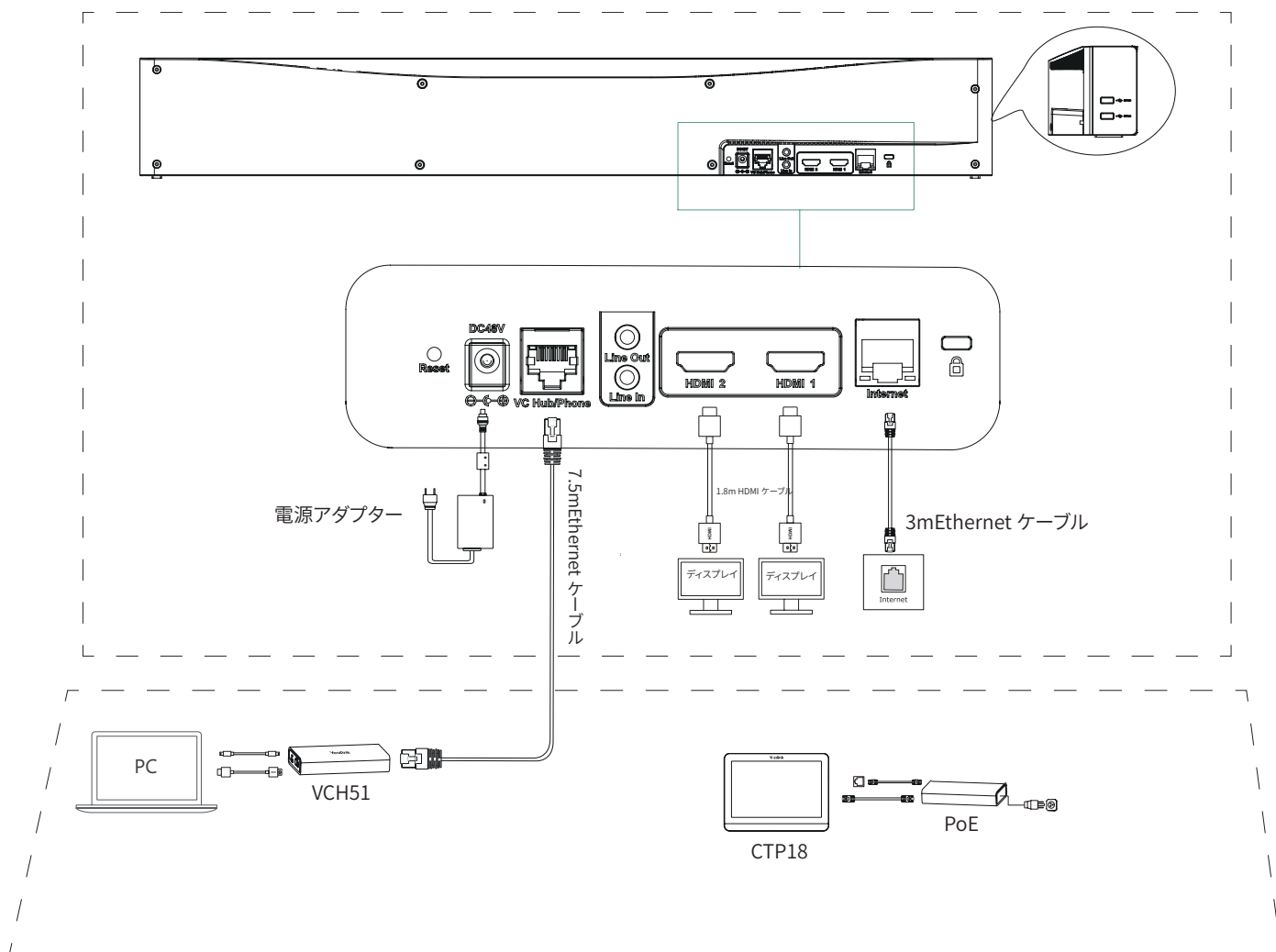
WPP20



Type-C アダプタ

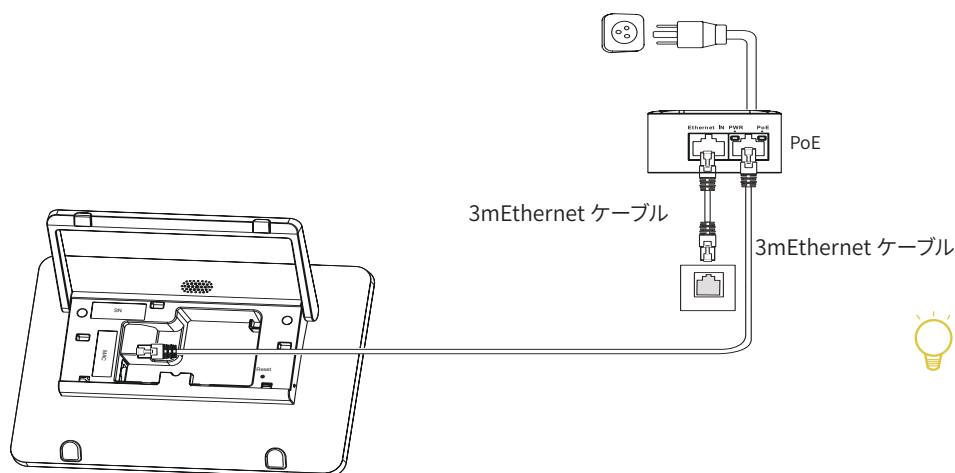
ワイヤレスプレゼンテーションポッド

Endpoint Connection



💡 1 枚のディスプレイのみを使用する場合は、HDMI 1 ポートに接続してください。

CTP18 接続



💡 CTP18 と MeetingBar A30 が同じ LAN にあることを確認してください。

CTP18 を A30-Teams に同期します：

CTP18 とエンドポイントの両方で同じ Microsoft アカウントにサインインし、画面のプロンプトに従って PIN コードを入力すると、システムが CTP18 と自動的にペアリングされます。

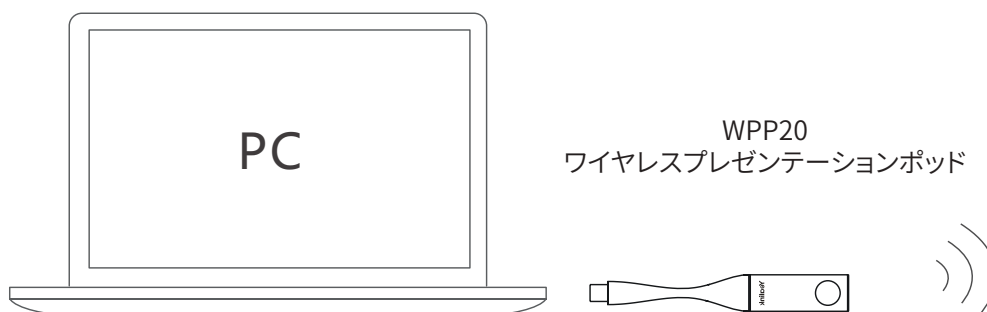
CTP18 を A30-Zoom に同期します：

CTP18 に A30 の IP アドレスを入力すると、システムは自動的に CTP18 とペアリングされます。

ワイヤレスコンテンツ共有

ワイヤレスコンテンツ共有にYealink WPP20 ワイヤレスプレゼンテーションポッドを使用することができます。

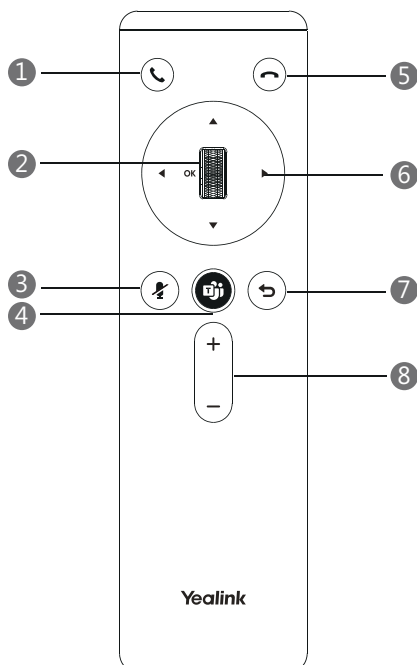
- 1.WPP20 を A30 の USB ポートに接続します。
- 2.3 秒間お待ちください、WPP20 LED インジケータが 2 度点滅した後に緑色に点灯します。
WPP20 は A30 に正常に同期されました。
- 3.WPP20 を PC に接続してください。



リモート制御およびケーブルタイの取付



VCR20-Teams Remote Control (Teams)



- ① 応答キー
- ② スクロールホイール /OK キー
- ③ ミュートキー
- ④ Teams キー
- ⑤ 通話終了キー
- ⑥ 移動キー
- ⑦ バックキー
- ⑧ 音量アップ / ダウン

💡 リモート制御がない場合は、Teams バージョンへのサインイン時にマウスを使用してください。

カメラ設定

カメラは設定することができます。

移動先 (Teams: [その他] > [設定] > [デバイス設定])

(Zoom: [設定] > [一般] > [システム設定])

露出設定、ホワイトバランス設定、グラフィックスを選択して、露出、ホワイトバランスなどを設定します。

移動先 (Teams: [その他] > [設定] > [デバイス設定])

(Zoom: [設定] > [一般] > [システム設定])

1. [フレーミングモード] フィールドで [手動]、[自動フレーミング]、[発話者追跡] を選択します。
2. カメラ設定をリセットするには、[カメラのリセット] を選択します。

Need more help?



Yealink Documentation & Video

About Yealink

Yealink (株式コード : 300628) は、クラス最高の品質、革新的なテクノロジー、ユーザーフレンドリーなエクスペリエンスを実現する、ビデオ会議、音声通信、コラボレーションソリューションに特化したグローバルブランドです。140 以上の国と地域で有数の優れたプロバイダーである Yealink は、SIP 電話機の出荷数の世界マーケットシェアで No.1 にランクインしました (Global IP Desktop Phone Growth Excellence Leadership Award Report, Frost & Sullivan, 2019)。

技術サポート

ファームウェアのダウンロード、製品ドキュメント、FAQ などについては、Yealink WIKI(<http://support.yealink.com/>) にアクセスしてください。より良いサービスのために、Yealink チケットシステム (<https://ticket.yealink.com>) を使用してすべての技術的な問題を送信することを強くおすすめします。

YEALINK(XIAMEN) NETWORK TECHNOLOGY CO.,LTD.
Web: www.yealink.com
Copyright©2021 YEALINK(XIAMEN) NETWORK
TECHNOLOGY CO.,LTD.All rights reserved.